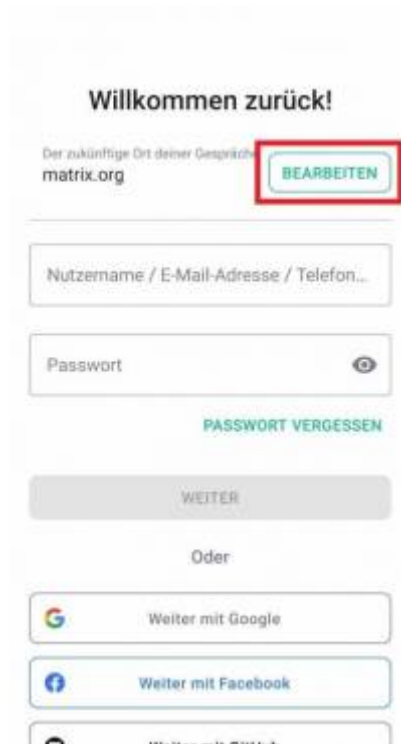


Matrix:Element Client für iOS installieren

Beim ersten Start der Matrix:Element Client APP muss die Software konfiguriert werden. Im ersten Schritt muss man die Auswahl **Ich habe bereits ein Konto** treffen.



Nun folgt das Bearbeiten des sogenannten Homeservers. Da die TU Clausthal seinen eigenen Matrix Server betreibt, muss diese Variable angepasst werden. Wählen Sie dazu den Punkt **Bearbeiten** aus.



Willkommen zurück!

Der zukünftige Ort deiner Gespräche
matrix.org

BEARBEITEN

Nutzername / E-Mail-Adresse / Telefon...

Passwort

PASSWORT VERGESSEN

WEITER

Oder:

Weiter mit Google

Weiter mit Facebook

Weiter mit GitHub

Die Serveradresse der TUC lautetet **matrix.tu-clausthal.de**.



Wähle deinen Server

Wie lautet die Adresse deines Servers?

Server URL
matrix.tu-clausthal.de

WEITER

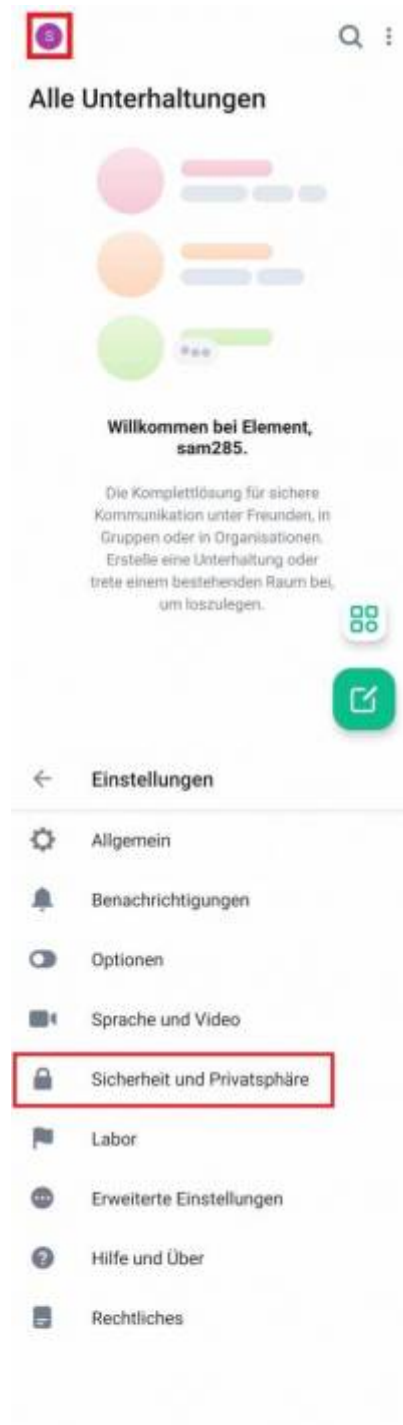
Nachdem der Homeserver der TU Clausthal eingestellt wurde, können Sie sich mit Ihrer RZ-Kennung einloggen.

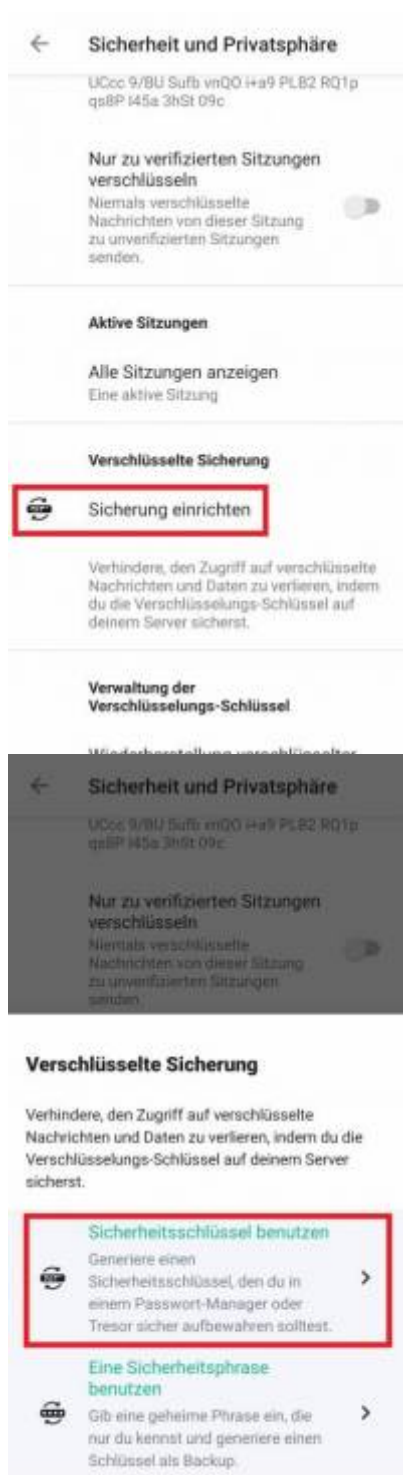


Da wir unseren Server so konfiguriert haben, dass die Ende-zu-Ende Verschlüsselung standardmäßig aktiviert ist, müssen nun die Sicherheitsschlüssel generiert werden.



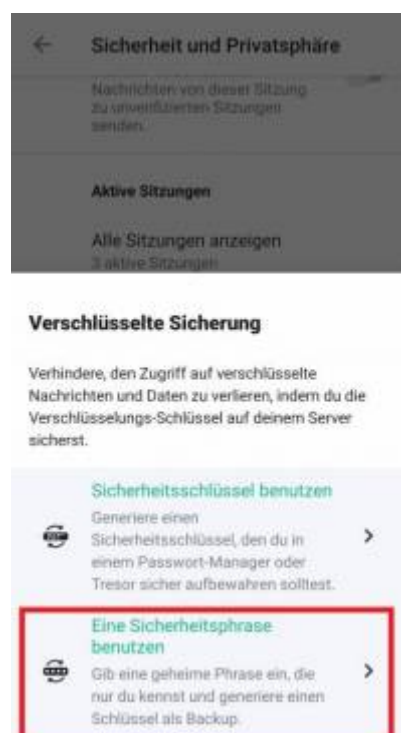
Achtung: Bitte beachten Sie, dass es sich hierbei um private Schlüssel handelt, die ihre Chats entschlüsseln können. Speichern sich die Datei an einen sicheren Ort. Sollten Sie die Software auf einem anderen Gerät aufsetzen müssen, brauchen Sie die Schlüssel ggf. zur Wiederherstellung ihrer Chats. Sollten Sie die Schlüssel verlieren und haben kein anderes Gerät mit einem aktivierten Matrix:Element Clienten, sind ihre Chats für immer verloren.

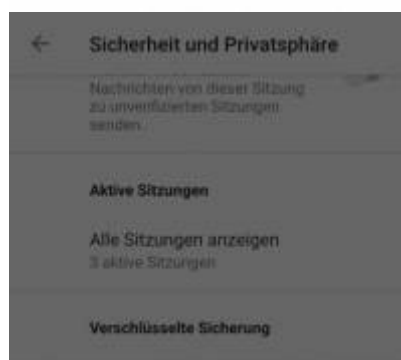
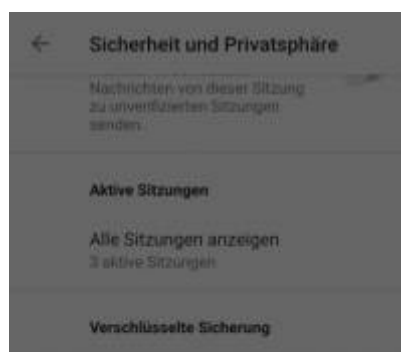






Zusätzlich kann eine Sicherheitsphrase festgelegt werden. Dabei werden die Sicherheitschlüssel auf den Servern der TUC gespeichert und können auf jedem Gerät über die Eingabe der Phrase abgerufen werden.





Abschließend ist Matrix:Element installiert und konfiguriert und kann benutzt werden.

Direkt-Link:

https://doku.tu-clausthal.de/doku.php?id=e-mail_und_kommunikation:matrix-chat:ios_client

Letzte Aktualisierung: **20:50 28. September 2023**



