

# Using eduroam on Windows devices

deutsche version

This manual shows the connection to the TU Clausthal WiFi (eduroam) with Windows 10.

## 1. Requirements

You have to accept the WiFi Conditions once to use the WiFi.

WiFi Conditions: <https://service.rz.tu-clausthal.de/apps/radius/policy>.

geltendes Recht verstößt. Bei der Nutzung des WLAN (wie auch des übrigen Netzes) der TU Clausthal ist auf die Einhaltung der Nutzungsordnung und des geltenden Rechts zu achten.

### Anhang

Nähere Informationen zu WiTUC erhalten Sie auf der Seite "Allgemeine Zugangsinformationen". Der darin enthaltene Paragraph "Volumenbeschränkungen und Zugangsnetze" gibt Hinweise zu geltenden Volumenbeschränkungen und zu speziellen Zugangsnetzen.

☒ Betriebsregelung akzeptieren

Speichern

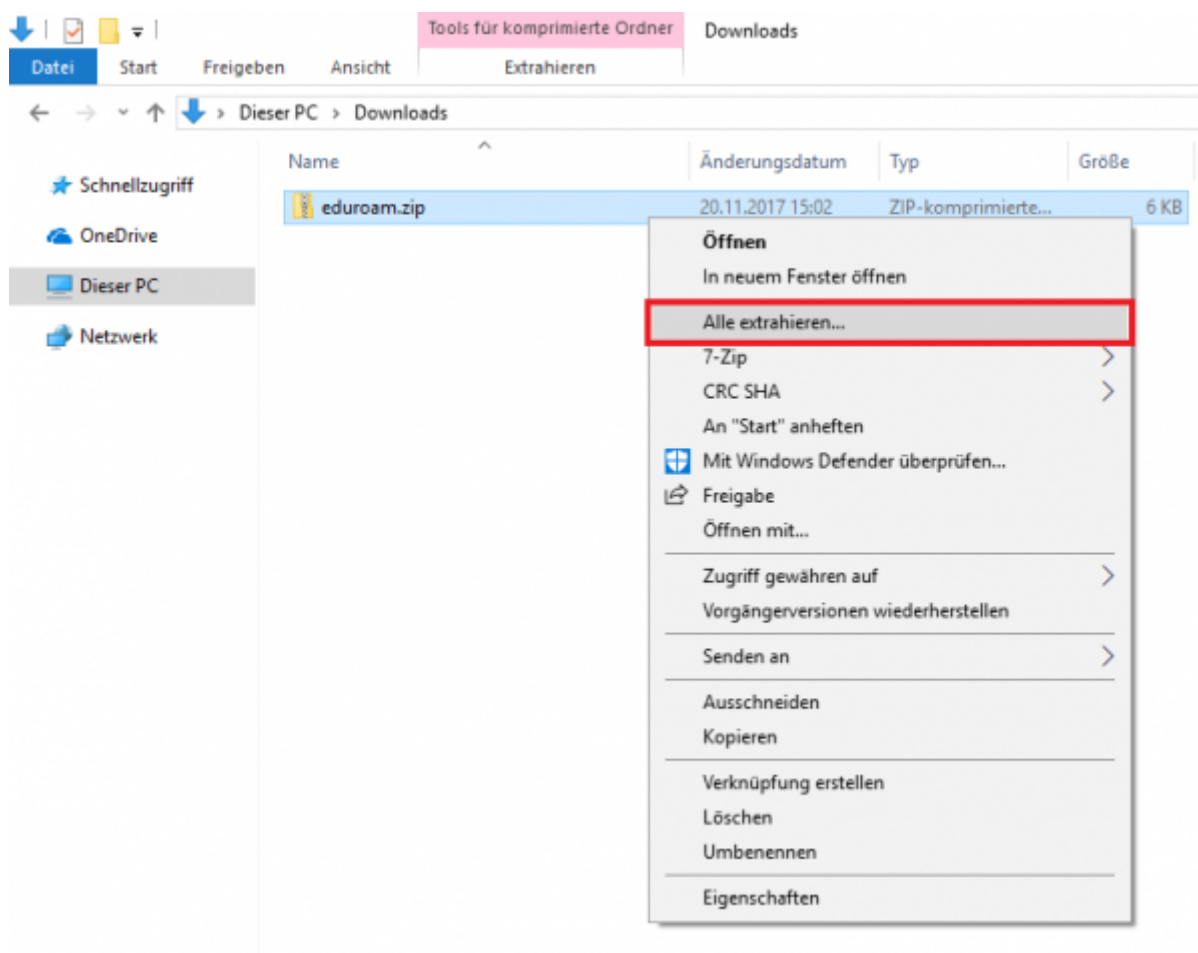
## 2. Configuration of the TU-Clausthal-WiFi

1.) Please download the [configuration package](#) and save it to an folder of your choice (for example Desktop).

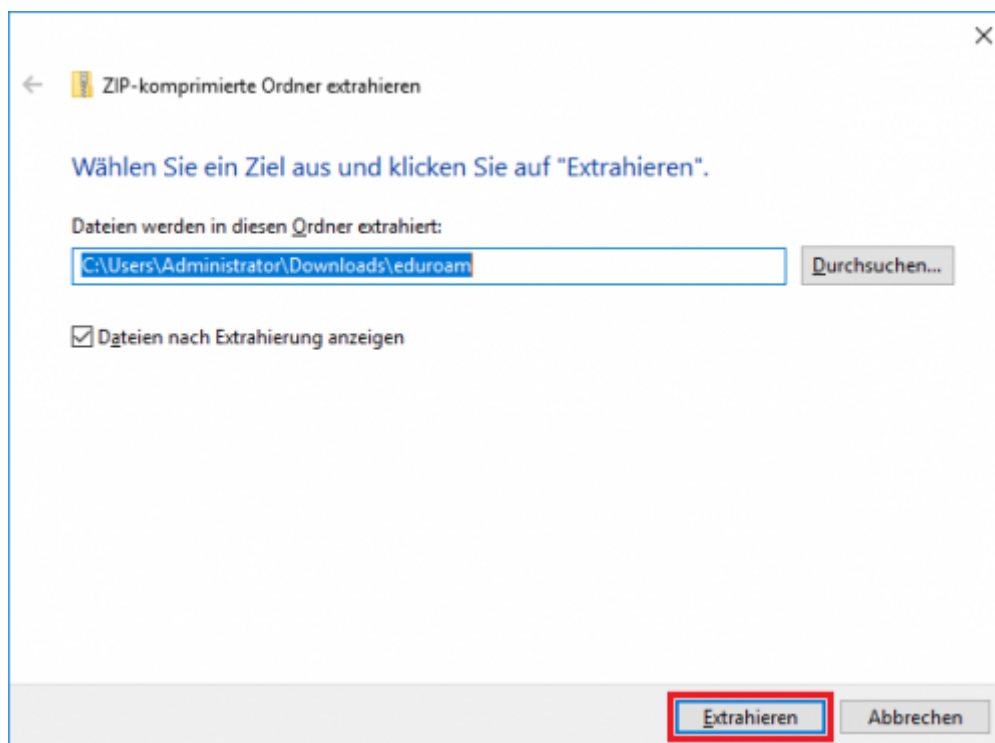


Konfigurationspaket

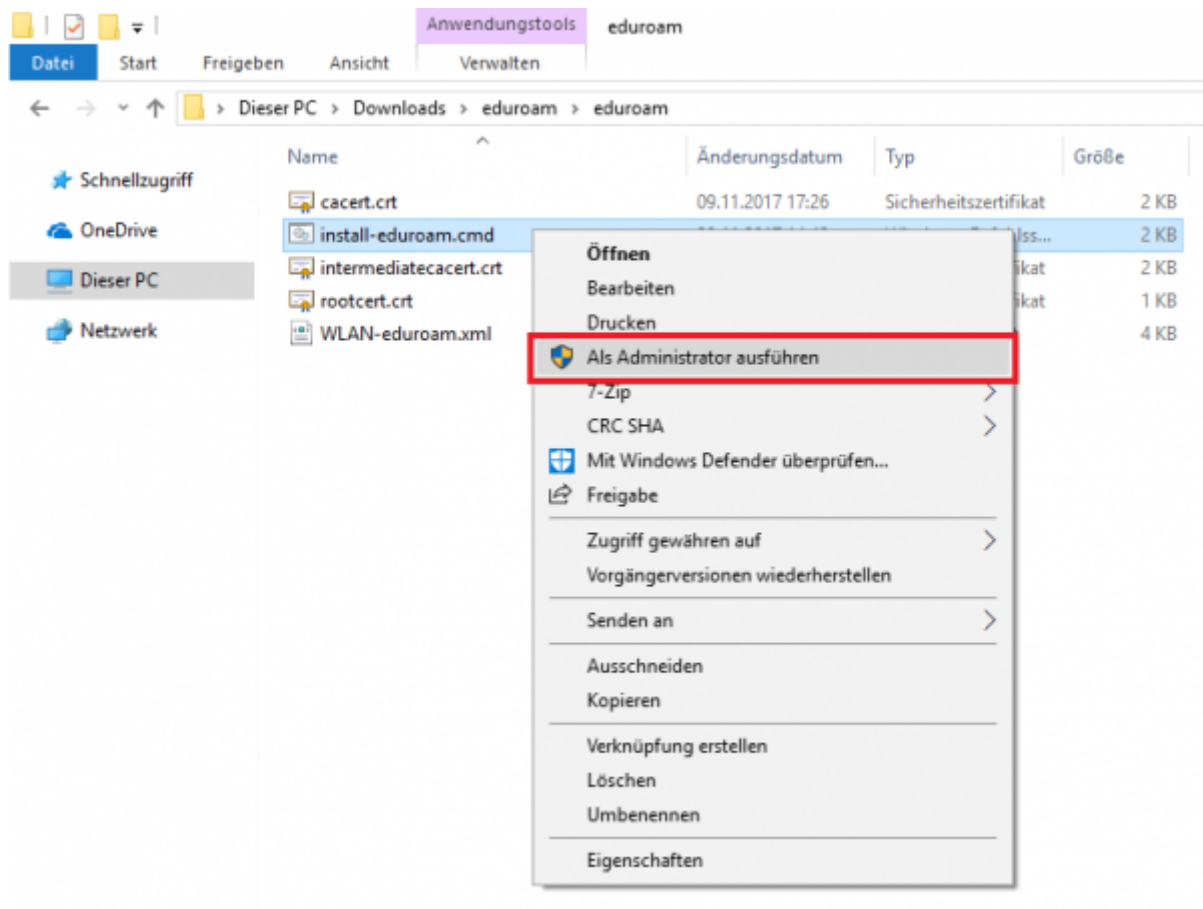
2.) Click the right mouse button on the downloaded **eduroam.zip** and **Extract all files**.



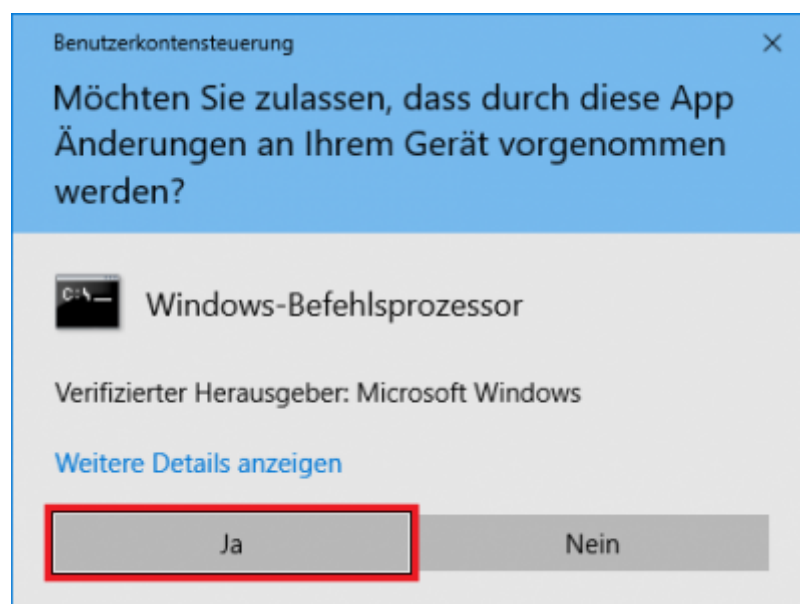
3.) The following window will be opened. Click on **Extract**.



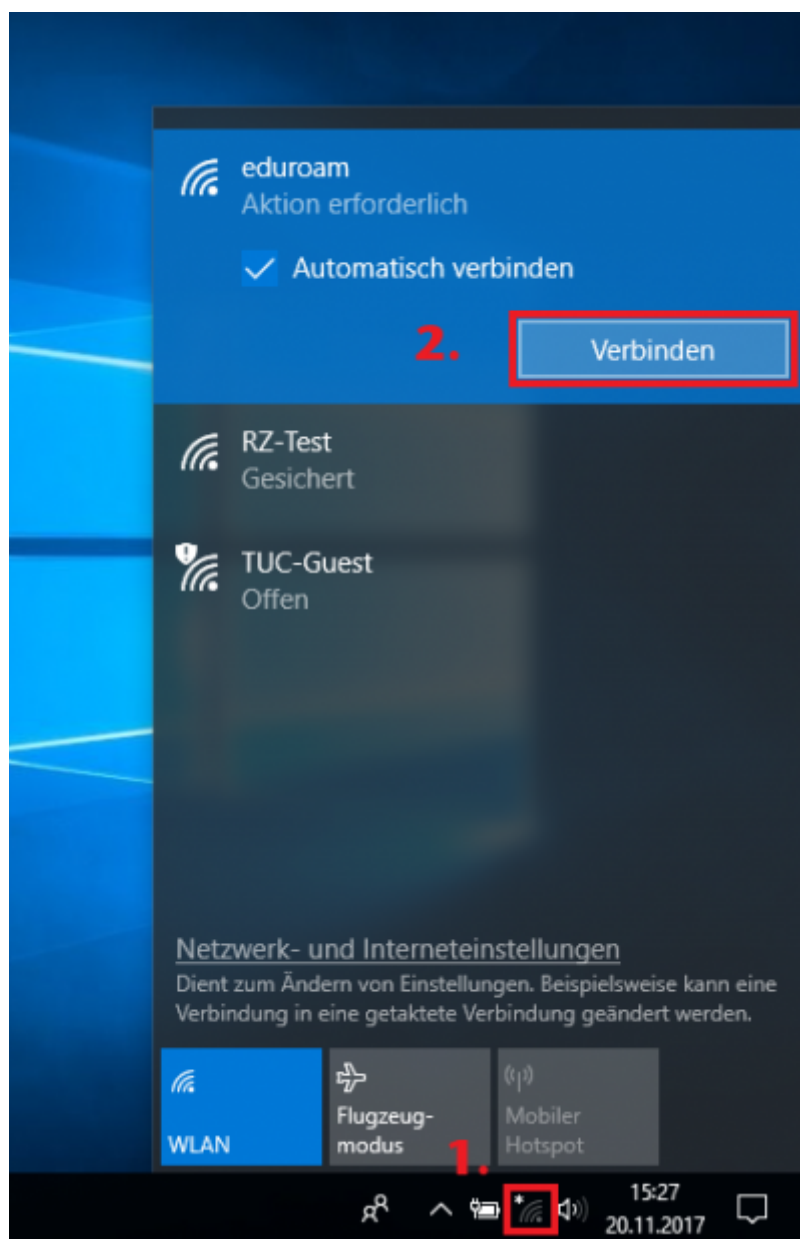
4.) A folder with the needed files should be opened. Rightclick on **install-eduroam.cmd** and choose **Run as Administrator**.



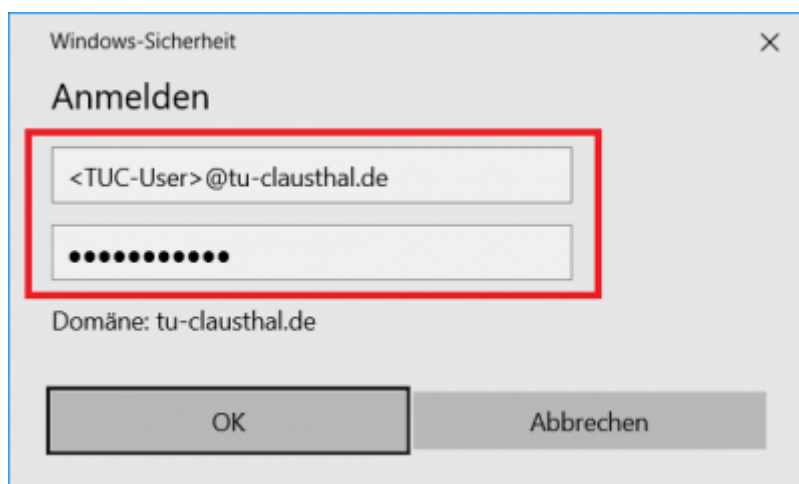
5.) Confirm the start of the installation by pressing **Yes**.



6.) As soon as the installation is finished, you can login. To do this, click on the WiFi-Icon (1.) at the bottom right. All possible WiFi connections should show up. Now click on eduroam and then on Connect(2.).



7.) Please type in your **RZ-UserID** and right behind this add **@tu-clausthal.de** like this: „<TUC-User>@tu-clausthal.de“. The password is your usual individual one.



8.) If everything succeeded, below eduroam it should say you **Connected**.

LAN, Windows, [studierende], [mitarbeitende]

Direkt-Link:

[https://doku.tu-clausthal.de/doku.php?id=netzwerk\\_und\\_internet:en\\_wi-fi\\_eduroam:using\\_eduroam\\_on\\_windows\\_devices&rev=1595424946](https://doku.tu-clausthal.de/doku.php?id=netzwerk_und_internet:en_wi-fi_eduroam:using_eduroam_on_windows_devices&rev=1595424946)

Letzte Aktualisierung: 15:35 22. July 2020

